

利用者登録について

利用者登録することで島原市電子申請サービスをより便利に利用することができます。

利用者登録しておくことで、電子申請時に利用者情報がプリセット（自動設定）されるため、入力の負担を軽減できます。

また、申請中や過去の申請内容の照会も簡単にできるようになります。

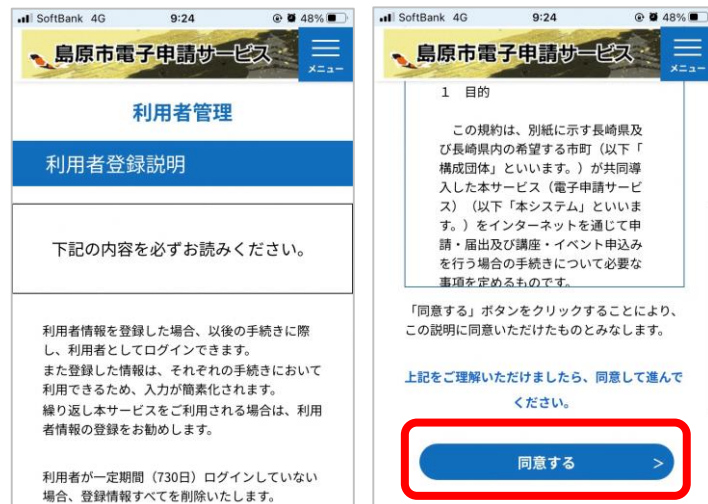
登録方法は以下のとおりです。

※LINE連携で利用される方は[こちら](#)から

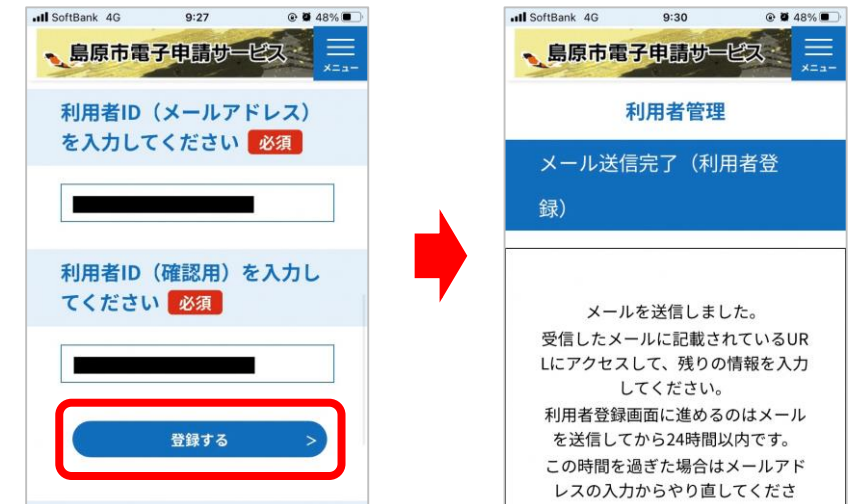
①画面右上の[メニュー]を選択し、[利用者登録]を選択します。



②利用者登録の利用規約に同意します。

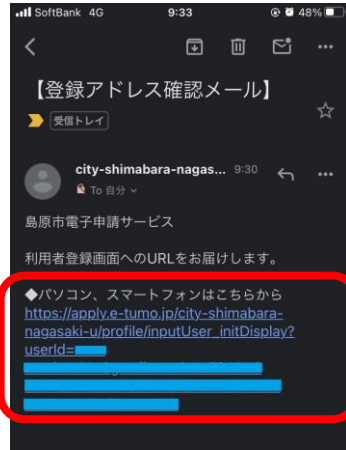


③利用者ID（メールアドレス）を入力し、【登録する】を押します。



利用者登録について

- ④利用者IDのメールアドレス宛に「登録アドレス確認メール」が届きます。メール本文のURLからアクセスします。



- ⑤利用者情報を入力し、【確認へ進む】を押します。

- ⑥確認画面で【登録する】を押すと登録完了です。

- ⑦登録完了後、利用者IDのメールアドレス宛に登録完了メールが届きます。



利用者登録について（LINE連携時）

LINEから初回ログイン時に、自動で利用者登録が行われます。

電子申請サービスの利用者情報にはLINEのアカウント情報は引き継がれません。

利用者情報に氏名などを登録しておくことで、電子申請時に利用者情報に登録している内容が自動設定されるため、入力の負担を軽減できます。

利用者情報の登録（変更）方法は以下のとおりです。

①画面右上の[メニュー]を選択し、[利用者情報]を選択します。



②【利用者情報を変更する】ボタンから変更します。



③利用者情報に登録した情報は電子申請時にプリセット（初期設定）されます。

利用者登録した情報を
プリセット（初期設定）

